

4.1 ACCESO MÓVIL: EN TODO EL MUNDO

Puede acceder a los archivos almacenados en su unidad LaCie CloudBox desde su dispositivo móvil iOS con **LaCie MyNAS**. Vaya a AppStore de iOS y descargue LaCie MyNAS en su iPhone, iPad o iPod.


Usuarios de Android: Por favor inicie sesión en LaCie MyNAS mediante un navegador de Internet tal y como se describe en [Acceder a los archivos de la unidad LaCie CloudBox en cualquier lugar](#).

VER Y DESCARGAR ARCHIVOS CON LACIE MYNAS

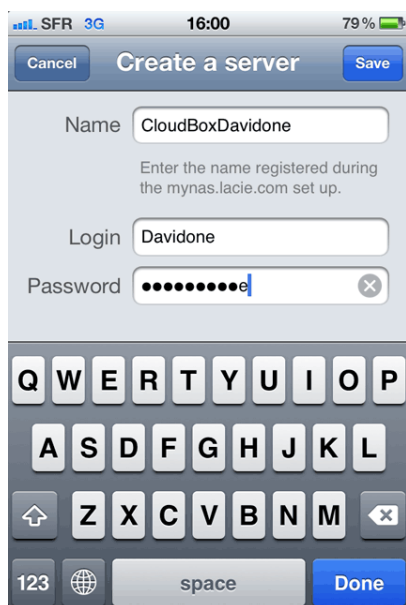
LaCie MyNAS debe configurarse desde el Dashboard de la unidad CloudBox antes de seguir con las siguientes instrucciones. Por favor consulte [Acceder al Dashboard de su unidad LaCie CloudBox desde cualquier lugar con LaCie MyNAS](#) para más detalles.

LaCie MyNAS - Primer inicio:

1. Inicie LaCie MyNAS en su dispositivo iOS.



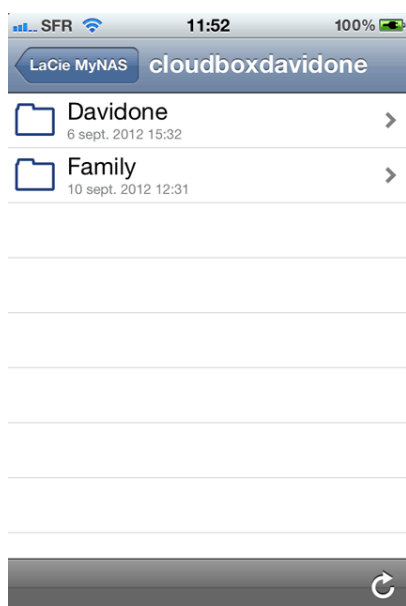
2. Introduzca su nickname (apodo), nombre de inicio de sesión y contraseña. El nickname es el nombre que el administrador creó durante la configuración de MyNAS en Dashboard. El nombre de inicio de sesión y la contraseña son los credenciales de inicio de sesión del administrador o del usuario. Cualquier usuario de CloudBox puede acceder a sus archivos usando LaCie MyNAS.



3. Su unidad CloudBox estará disponible para el acceso.

LaCie MyNAS - Acceder a los archivos:

1. Inicie LaCie MyNAS y seleccione su unidad LaCie CloudBox.
2. Elija la carpeta a la que desea acceder, Family (Familia) o personal.



3. Seleccione un archivo.

