

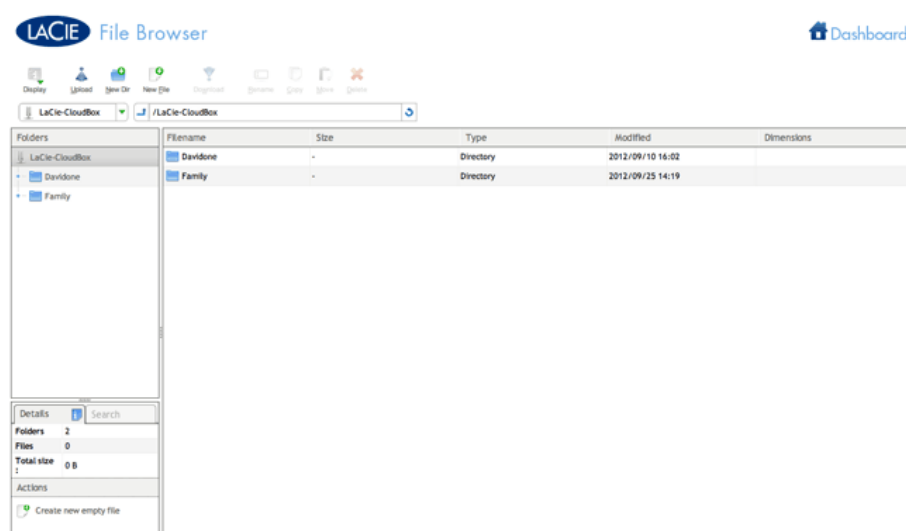
5.K ACCEDER A LOS ARCHIVOS CON EL EXPLORADOR DE ARCHIVOS DEL DASHBOARD

Dashboard dispone de un explorador de archivos interactivo que permite a todos los usuarios administrar y transferir archivos a través del protocolo HTTP (en línea). El administrador y los usuarios pueden acceder al File Browser (explorador de archivos) mediante:

1. Inicio de sesión en Dashboard con el nombre de usuario y la contraseña suministrados por el administrador.
2. Haga clic en el icono File Browser (explorador de archivos) en la parte superior derecha de Dashboard



Icono File Browser (Explorador de archivos)



Explorador de archivos - Administrador

LACIE File Browser

Dashboard

DisplayUploadNew DirNew FilePrintmailShareShareShareShare

LaCie-CloudBox /LaCie-CloudBox

Folders

LaCie-CloudBox

Family

Leroy

Details

Search

Folders 2

Files 0

Total size : 0 B

Actions

Create new empty file

Filename	Size	Type	Modified	Dimensions
Family	-	Directory	2012/09/25 14:19	
Leroy	-	Directory	2012/09/24 14:26	

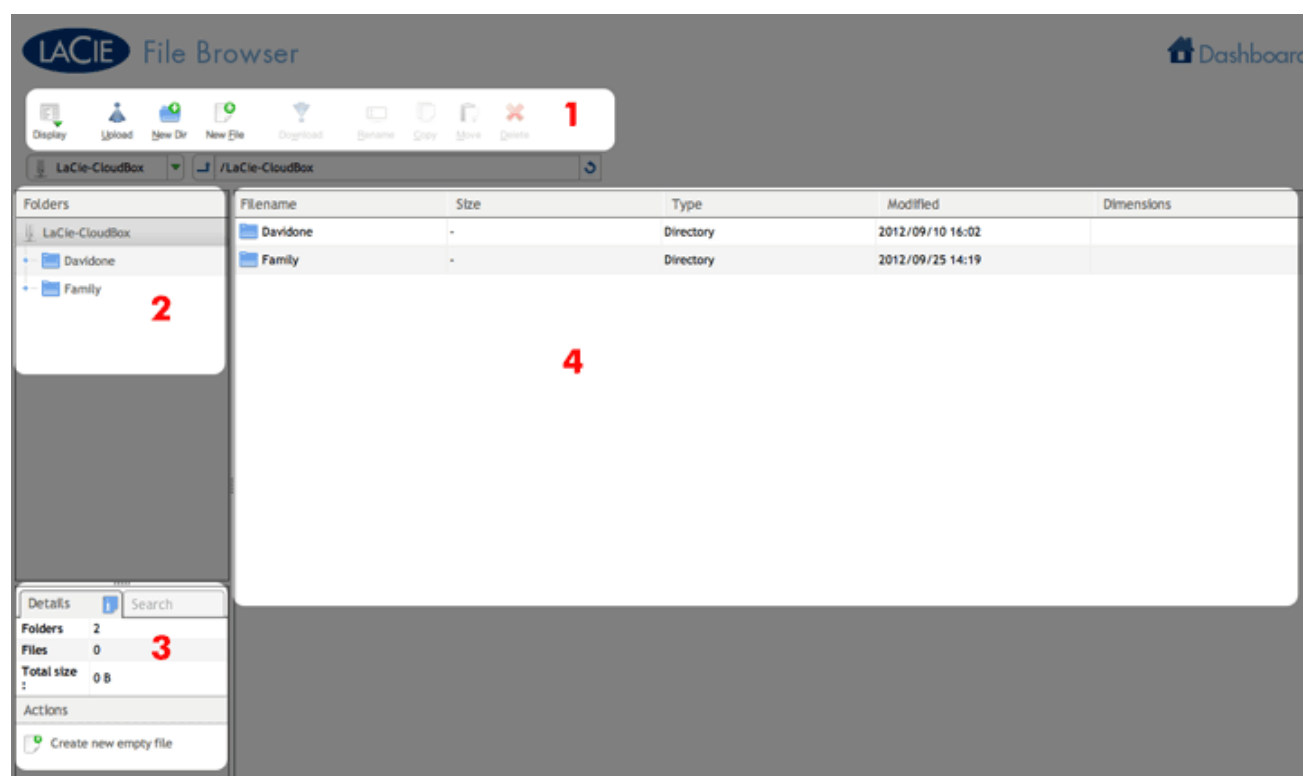
Explorador de archivos - Usuario

TRANSFERIR, COPIAR Y ELIMINAR ARCHIVOS

Use File Browser (explorador de archivos) para transferir, copiar y eliminar archivos, así como para ver fotos en miniatura y transferir por contenido multimedia como archivos de música mp3.

El explorador de archivos está compuesto por cuatro partes:

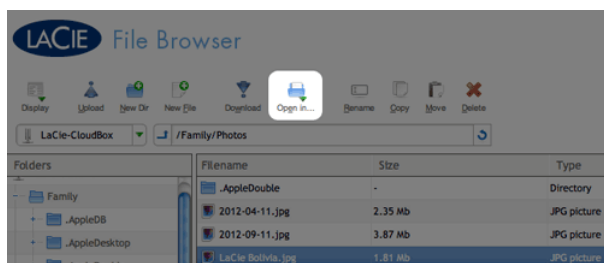
1. La barra de herramientas le permite realizar diversas funciones, como cambiar el modo en que se muestran los archivos, cargar archivos para que sean transferidos y crear carpetas.
2. **Folders** (Carpetas) le muestra la estructura de carpetas en el recurso compartido seleccionado.
3. **Details** (Detalles) le muestra información de un archivo seleccionado, como el nombre, la miniatura (para archivos de imágenes), el tipo de archivo, las dimensiones (para fotos) o la duración (para vídeos), mientras que **Search** (Buscar) le permite buscar archivos por su nombre.
4. Revise los archivos de una carpeta seleccionada. Para ver los archivos como miniaturas, pinche **Thumbs** (Miniaturas) en la barra de herramientas.



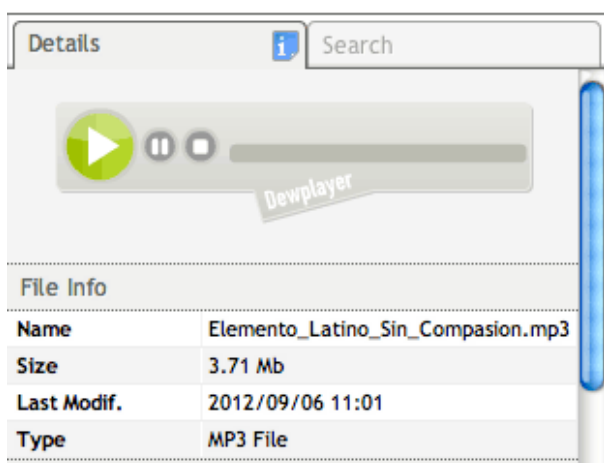
FOTOS Y MÚSICA

Puede ver fotografías, editar archivos de texto y transmitir música (MP3). Seleccione el archivo, y luego:

- **Archivos de fotos y TXT:** Haga clic en el botón **Open with...** (Abrir con...) situado en la barra de herramientas.



- **Música:** Pinche en el botón de reproducción (play) situado en el panel de **Details** (Detalles).



VOLVER AL DASHBOARD

Para volver a la página de Inicio de Dashboard, haga clic en **Dashboard** (Cuadro de instrumentos) en la parte superior derecha.