

LACIE DESKTOP MANAGER



LaCie Desktop Manager 可以释放 Lacie 产品的全部潜能。它允许您在单击正面的蓝色按钮（快捷按钮）时检查设备状态、设置电子邮件警报、创建操作并配置省电模式。

注意：LaCie Desktop Manager 并非兼容所有 LaCie 设备。仅兼容的 LaCie 设备显示在 LaCie Desktop Manager 中。

安装 LACIE DESKTOP MANAGER

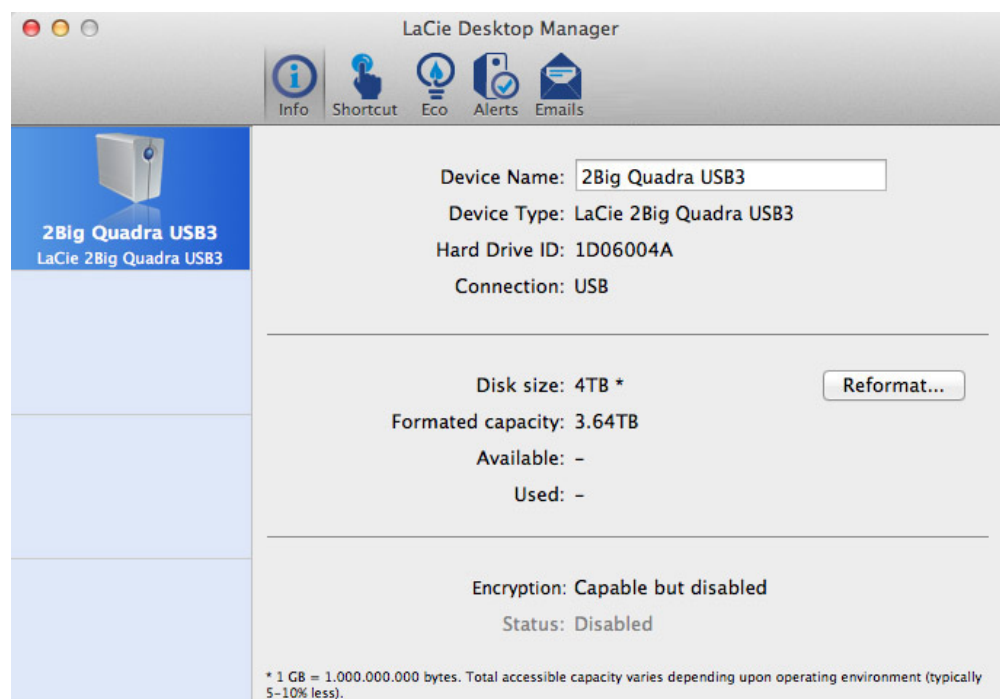
LaCie Desktop Manager 软件安装程序位于 LaCie 产品随附的 CD 上。启动适合您操作系统的安装程序，然后遵循安装向导完成安装。

安装完成后，从系统任务栏 (Windows) 或菜单栏 (Mac) 中启动 LaCie Desktop Manager。

Windows	Mac
	

运行 LaCie Desktop Manager 时，您将看到所有已连接的兼容 LaCie 设备显示在左边栏内。选择您想要管理的产品，然后使用选项卡导航至您需要的页面。

信息选项卡



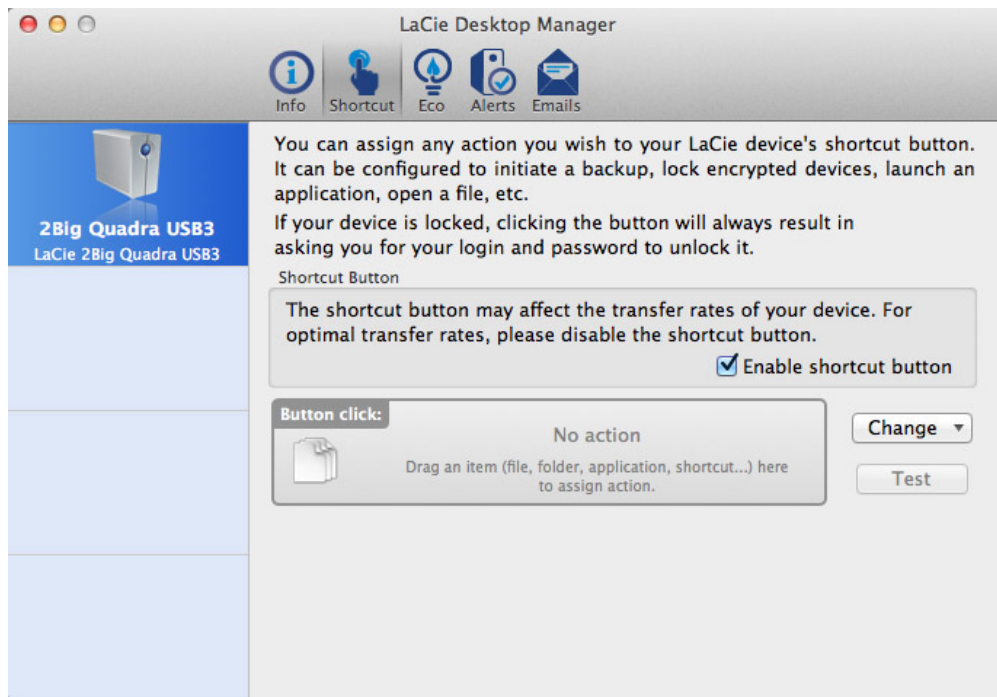
在此页面上，您将看到有关驱动器的高级信息，如设备名称、内置硬盘序列号（非 LaCie 产品序列号）、可用容量、连接类型等。

重新格式化

在 信息 选项卡上，您可以重新格式化磁盘。

警告： 如果您单击 重新格式化... 按钮并执行这些步骤，您硬盘上所有内容将被删除。因此，如果您在驱动器上存储了要保护或要继续使用的信息，请在执行这些步骤之前对其进行备份。

快捷选项卡



正面的蓝色 LED 也是一个允许您执行多项任务的按钮。长击（按住且保持不放几秒钟）可让产品进入睡眠（Eco 模式）。当产品处于 Eco 模式时，短击（按住并立即释放按钮）将唤醒产品。

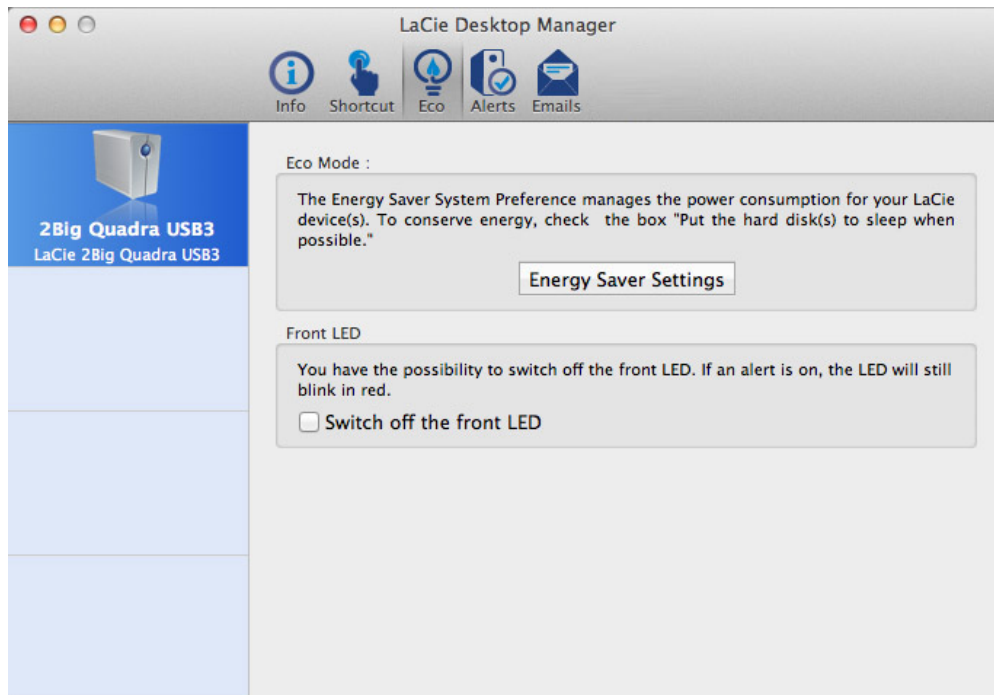
通过使用 LaCie Desktop Manager，您可将短击配置为触发一项任务（当产品不处于 Eco 模式时）。即时备份工作，打开家庭预算电子表格或启动最常用的应用程序。单击 快捷方式 选项卡开始。然后，将要启动的应用程序或文件拖放到灰色的 按钮单击 矩形上，或单击 更改 按钮并从菜单中选择文件或应用程序。

重要信息： 激活快捷方式按钮可能会影响设备的传输速率。为了优化传输速率，请禁用快捷方式按钮。

ECO 选项卡

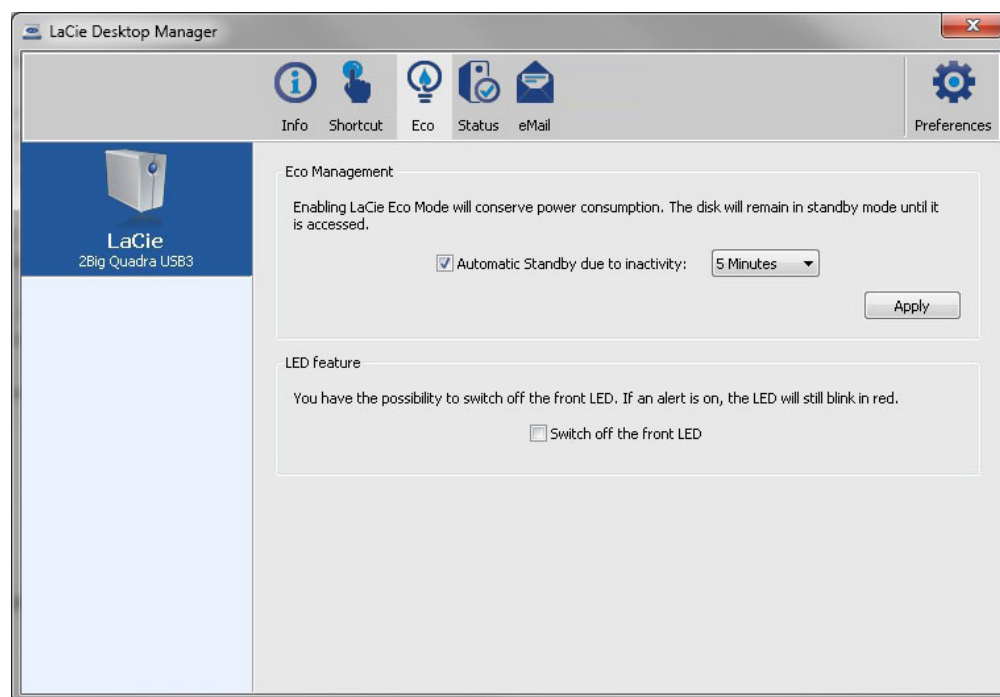
在此页中，您可以管理产品的能耗和关闭正面 LED。请注意，如果触发了警报，即使已经在此页上关闭 LED，正面 LED 也会闪烁红色。

能源管理 – Mac 用户



Eco 模式可由 Mac OS X 管理，具体依据 LaCie 产品而定。如果出现提示，请单击 Energy Saver Settings（节能设置）以进入系统偏好设置。选择“Put the hard disk(s) to sleep when possible（可能的话让硬盘进入睡眠模式）”以节省能源。

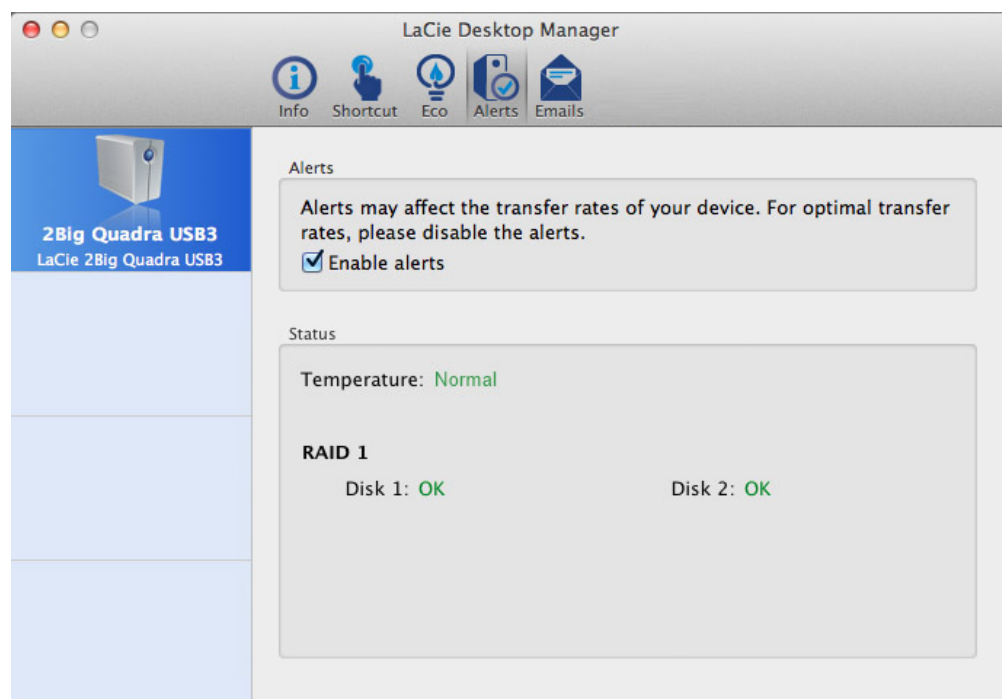
能源管理 – Windows 用户



默认时，您的驱动器在 5 分钟不活动之后将进入 Eco 模式，以节约能量。要退出 Eco 模式，只需访问数据，磁盘就会自动重启，或者也可以单击产品的正面按钮。

取消选中 进入不活动状态超过以下时间后自动进入 **Eco** 模式 框以关闭 Eco 模式，或选择磁盘在不活动状态多久后进入 Eco 模式。

警报选项卡



启用警报以通过 LaCie Desktop Manager 接收有关 LaCie 设备状态更改的消息。

重要信息： 激活警报可能影响设备的传输速率。 为了优化传输速率，请禁用警报。

电子邮件选项卡

LaCie Desktop Manager

Info Shortcut Eco Alerts Emails

2Big Quadra USB3
LaCie 2Big Quadra USB3

If you wish to be warned by email of any change in the status of your LaCie Drive, enter email addresses here. You can set up to 5 different addresses.

Email addresses

Email 1: myemail@company.com Email 2: email@itspecialist.com

Email 3: Email 4:

Email 5:

Email subject: LaCie 2big Quadra Warning

Send email for:

- ☒ Temperature alerts
- ☒ Fan alerts
- ☒ RAID alerts

如果您希望通过电子邮件收到 LaCie 设备状态任何更改的警告，请在此输入电子邮件地址（最多五个）。您也可以输入一个电子邮件主题行。

下一步，选择您希望接收电子邮件的事件类型。